



Agenzia Regionale per le Erogazioni in Agricoltura  
per l'Emilia-Romagna



# SIAG

**Manuale per la compilazione dei nuovi quadri  
domanda di sostegno**

**Intervento SRG01**

***“Sostegno ai gruppi operativi PEI AGRI”***

## QUADRO GENERALE DI GESTIONE DOMANDA

Gestione domanda

Struttura Competente

-

Salva
















Identificativo Domanda n°: 5526572

Visualizza dettagli

Documenti domanda

Visualizza documenti

Elenco quadri

 <div>1 - AZIENDA Compilato: S</div>	 <div>2 - PERSONA (DATI DEL FIRMATARIO) Compilato: S</div>	 <div>202 - INFO DETTAGLIO PARTNER Compilato: S</div>	 <div>176 - AZIENDE FORMAZIONE / CONSULENZA Compilato: S</div>
 <div>78 - PIANO DEL GRUPPO OPERATIVO Compilato: S</div>	 <div>29 - UNITA' AZIENDALI Compilato: S</div>	 <div>36 - INVESTIMENTI Compilato: S</div>	 <div>17 - CALCOLO COSTI PER PROPOSTE FORMAZIONE E CONSULENZA Compilato: N</div>
 <div>646 - CALCOLO COSTI STANDARD PERSONALE Compilato: S</div>	 <div>621 - RAFFRONTI PREVENTIVI Compilato: S</div>	 <div>41 - ASSOCIAZIONE INVESTIMENTI Compilato: N</div>	 <div>5 - ALLEGATI Compilato: N</div>
 <div>6 - DICHIARAZIONE Compilato: N</div>	 <div>46 - RIEPILOGO INVESTIMENTI Compilato: N</div>	 <div>510 - RIEPILOGO SPESE Compilato: N</div>	

Nella maschera principale sono elencati tutti i quadri che costituiscono la domanda.

Nel bando SRG01 il quadro 36 – INVESTIMENTI è collegato a tre nuovi quadri che raccolgono dati e documenti necessari per determinare la congruità dei costi:

- A** il quadro 646 - CALCOLO COSTI PERSONALE – per i costi di personale definiti a costo standard (personale dipendente e imprenditore)
- B** il quadro 17 - CALCOLO COSTI FORMAZIONE E CONSULENZA - per costi derivanti da proposte SRH01 e SRH03
- C** il quadro 621 - RAFFRONTI PREVENTIVI – per tutte le altre tipologie di spesa

## ID 36 – QUADRO PIANO INVESTIMENTI

ID 36 - INVESTIMENTI

◀ Quadro Precedente    Quadro Successivo ▶

Domanda: 5535672 - DOMANDA DI SOSTEGNO  
Settore: SRG01 - Sostegno ai Gruppi Operativi PEI AGRI  
Azienda: MRGIMRC8355C4150 - AGRICHEF DI MORGANTI MARCO

Nuova riga Piano di Investimento

\*Iva Riconosciuta  
N

Settore Produttivo:  
SRG01  
Inserire Settore Produttivo dell'investimento.

\*Fabbisogno:  
Divulgazione  
Inserire Fabbisogno dell'investimento.

Selezionare Specifica dall'elenco

\* Specifica:  
10 ▼ Righe per pagina

Classe	Intervento	Specifica	Tipo Costo
Costi di divulgazione dei risultati	preventivi - analisi mercato	Personale parasubordinato	Costo Reale <b>A</b>
Costi di divulgazione dei risultati	preventivi - analisi mercato	Realizzazione - Materiale per visite, seminari, convegni, pubblicazioni, siti, newsletter, videoclip	Costo Reale
Costi di divulgazione dei risultati	costi standard	Personale a costi standard	Costo Standard Personale <b>B</b>
Costi di divulgazione dei risultati	preventivi - analisi mercato	Realizzazione - Collaborazioni, consulenze, servizi	Costo Reale

Il quadro raccoglie i dati relativi alla tipologia e all'entità degli investimenti proposti nel piano.

Con la scelta, tra le voci proposte, del *Settore Produttivo* e del relativo *Fabbisogno* si apre l'interfaccia per la selezione della voce di investimento.

In caso di necessità di ulteriori precisazioni testuali sull'investimento inserito è previsto il campo *nota*.

Le voci di spesa sono classificate secondo diverse classi di *Tipologia Costo*

- A** Per ciascuna voce di spesa COSTO REALE occorre quantificare gli importi nel quadro 36 e compilare il quadro 621 RAFFRONTI PREVENTIVI
- B** Per ciascuna voce di spesa COSTO STANDARD PERSONALE occorre compilare il quadro 646 CALCOLO COSTI STANDARD PERSONALE
- C** Per ciascuna voce di spesa PROPOSTA CTV occorre compilare il quadro 17 CALCOLO COSTI PER PROPOSTE

## ID 621 – QUADRO RAFFRONTO PREVENTIVI

Per ciascuna voce di spesa a COSTO REALE occorre:

**A** Inserire un **gruppo**

Nel campo **Titolo** descrivere sinteticamente l'oggetto della spesa

**B** selezionare il tasto con la matita: "accedi alla modifica dei preventivi" per accedere al quadro successivo in cui inserire i dati

**C** Nel successivo quadro selezionare la **tipologia gruppo** e procedere all'inserimento dei dati. Selezionare **PREVENTIVI** per spese relative a materiale, attrezzature, consulenze e servizi. Selezionare **ANALISI DI MERCATO** per spese relative a personale parasubordinato

**D** Per ciascun preventivo compilare i campi e allegare almeno un file

**E** Indicare se il preventivo inserito è quello scelto o meno

ID 022 - QUADRO LISTA PREVENTIVI

← Quadro Precedente    Quadro Successivo →

Domanda 5526572 - DOMANDA DI SOSTEGNO  
Settore SRG01 - Sostegno ai Gruppi Operativi PEI AGRI  
Azienda

• Per procedere con la chiusura dell'attività è necessario allegare il file relativo al preventivo **D**

Nuovo documento Allega File

Azienda Richiedente:  
-

Selezionare l'azienda richiedente

Numero Documento:   
Inserire il numero preventivo  
Inserire il numero preventivo

Data Documento:   
Inserire la data del documento  
Inserire la data del documento

CF estero:   
No  
Selezionare codice fiscale estero

CF Soggetto Emittente:   
Inserire il codice Fiscale  
Inserire il codice fiscale

P.IVA Soggetto Emittente:   
Inserire la partita IVA  
Inserire la partita IVA

Soggetto Emittente:   
Inserire la denominazione  
Inserire la denominazione

Importo Imponibile:   
Inserire il importoImponibile  
Inserire l'importo imponibile

Importo IVA:   
Inserire il importoIva  
Inserire l'importo IVA

Importo Documento:   
Inserire il importoTotalePreventivo  
Inserire l'importo Totale Preventivo

Documento Scelto:   
No **E**  
Selezionare se è il documento scelto

Data Ricezione:   
Inserire la data di ricezione  
Inserire la data di ricezione

Note del Beneficiario:   
Inserire una nota  
In caso di documento scelto il campo Note del beneficiario è obbligatorio e deve descrivere le motivazioni della scelta

Nessun allegato presente

Salva    Salva e Inserisci Nuovo    Indietro alla gestione domanda    Indietro

**F** Inserire nel gruppo **PREVENTIVI** almeno tre preventivi individuandone uno come “selezionato”.

**BOZZA - QUADRO LISTA PREVENTIVI**

[← Quadro Precedente](#)
[Quadro Successivo →](#)

Domanda: 5526572 - DOMANDA DI SOSTEGNO  
 Settore: SRG01 - Sostegno ai Gruppi Operativi PEI AGR  
 Azienda:

Titolo Gruppo: prova  
 Tipologia gruppo: PREVENTIVO

[Salva](#)

Elenco dei documenti inseriti nel sistema
 [+ Inserisci nuovo](#)
[Ricarica lista](#)

10 3 di 3

Numero Documento	Data Documento	Soggetto Emittente	Documento Scelto	Importo Documento	
<input type="text" value="filtro per il NUMERO_PREVENTIVO"/>	<input type="text" value="filtro per il DATA_PREVENTIVO del"/>	<input type="text" value="filtro per il DENOMINAZIONE del qd"/>	<input type="text" value="filtro per il PREVENTIVO_SCELTO d"/>	<input type="text" value="filtro per il IMPORTO_TOTALE_PRE"/>	<input type="text" value="Q"/>
1	04/03/2024	santelli	N	44.000,00 €	<a href="#">✎</a> <a href="#">✖</a>
3	05/03/2024	cabelli	N	55.000,00 €	<a href="#">✎</a> <a href="#">✖</a>
2	07/03/2024	manetti	S	33.000,00 €	<a href="#">✎</a> <a href="#">✖</a>

Tutte le operazioni di cancellazione definitiva dal sistema verranno confermate al click del button Conferma
 [← Indietro alla gestione domanda](#)
[← Indietro](#)

**G** Nella schermata principale saranno valorizzati i soli preventivi selezionati e i relativi dati.

## ID 646 – QUADRO CALCOLI COSTI PERSONALE

Nel quadro sono visibili le voci del piano investimenti caratterizzate dalla *tipologia costo* COSTO STANDARD PERSONALE

ID 646 - CALCOLO COSTI STANDARD PERSONALE

← Quadro Precedente    Quadro Successivo →

Domanda 5526572 - DOMANDA DI SOSTEGNO  
Settore SRG01 - Sostegno ai Gruppi Operativi PEI AGRICOLTURA  
Azienda

Elenco voci di spesa a costi standard personale

10 ▼

Ricarica lista

Settore Produttivo	Fabbisogno	Classe	Intervento	Specifica	Tipo Costo	Importo
279411	SRG01	Azione 2	Costi di esercizio della cooperazione	costi standard	Personale a costi standard	Costo Standard Personale
279412	SRG01	Azione 2	Costi di realizzazione - Studi necessari alla realizzazione del piano	costi standard	Personale a costi standard	Costo Standard Personale
279413	SRG01	Azione 2	Costi di realizzazione - Test, analisi di laboratorio e gustative esclusi i materiali	costi standard	Personale a costi standard	Costo Standard Personale

Tutte le operazioni di cancellazione definitiva dal sistema verranno confermate al click del button Conferma

← Indietro alla gestione domanda

Per ciascuna voce di spesa occorre inserire le informazioni relative al personale impiegato per la realizzazione dell'attività:

- A** selezionare il tasto con la matita: "accedi alla modifica della specifica del Piano Investimento" per accedere al successivo quadro ID 647 – CALCOLO COSTI STANDARD PERSONALE LISTA

ID 647 - CALCOLO COSTI STANDARD PERSONALE LISTA

← Quadro Precedente    Quadro Successivo →

Domanda 5526572 - DOMANDA DI SOSTEGNO  
Settore SRG01 - Sostegno ai Gruppi Operativi PEI AGRICOLTURA  
Azienda

Nuovo dettaglio Quadro Calcolo Costi Standard Personale

Settore Produttivo	Fabbisogno	Classe	Intervento	Specifica	Tipo Costo
279411	SRG01	Azione 2	Costi di esercizio della cooperazione	costi standard	Personale a costi standard

\* Tipologia Soggetto:

-

\* Categoria Personale:

\* UCS (€/ora):

L'importo verrà valorizzato una volta selezionata la categoria del personale.

\* Numero Persone:

Inserire il numero di persone

\* Totale Ore:

Inserire il totale delle ore

\* Costo:

L'importo verrà valorizzato una volta compilati tutti i campi.

Salva    Salva e Inserisci Nuovo

← Indietro alla gestione domanda    ← Indietro

Procedere quindi alla compilazione dei diversi campi

- B** Tipologia Soggetto
- C** Categoria personale
- D** Numero persone
- E** Numero ore

Nuovo dettaglio Quadro Calcolo Costi Standard Personale

Settore Produttivo	Fabbisogno	Classe
279411	SRG01	Azione 2
Costi di esercizio della cooperazione		

\* Tipologia Soggetto:

**B**

-

IMPRENDITORE AGRICOLO

UNIVERSITA'

ENTE PUBBLICO DI RICERCA

PERSONALE IMPRESE

\* UCS (€/ora):

L'importo verrà valorizzato una volta selezionata la categoria del personale.

\* Numero Persone:

\* Tipologia Soggetto:

UNIVERSITA'

\* Categoria Personale:

**C**

-

Professore Ordinario

Tecnico Amministrativo

Ricercatore

Professore Associato

\* Numero Persone:

Inserire il numero di persone

Settore Produttivo	Fabbisogno	Classe	Intervento
279411	SRG01	Azione 2	Costi di esercizio della cooperazione
costi standard			

\* Tipologia Soggetto:

UNIVERSITA'

\* Categoria Personale:

Professore Ordinario

\* UCS (€/ora):

73

\* Numero Persone:

**D**

1

\* Totale Ore:

**E**

20

\* Costo:

**F**

1.480,00 €

Salva Salva e Inserisci Nuovo

Indietro alla gestione domanda

- F** Il sistema calcola il costo



- G** Il costo calcolato nel quadro 646 – QUADRO CALCOLI COSTI PERSONALE viene recepito nel quadro 36- INVESTIMENTI

ID 36 - INVESTIMENTI

← Quadro Precedente

Quadro Successivo →

Domanda

5528572 - DOMANDA DI SOSTEGNO

Settore

SRG01 - Sostegno ai Gruppi Operativi PEI AGRI

Azienda

Elenco dei piani di investimento della domanda

+ Inserisci nuovo

Ricarica lista

10

5 4 5

1

Id. Investimento	Settore Produttivo	Fabbisogno	Classe	Intervento	Specifica	Tipo Costo	Importo	Importo Associato			
								UAZ			
filtro Settore P		filtro Fabbisogno		filtro Classe		filtro Intervento		filtro Specifica		filtro Tipo Cos	
279410	SRG01	Azione 1	Costi di realizzazione - Prove in campo	preventivi - analisi mercato	Realizzazione - Materiale durevole e attrezzature e investimenti immateriali	Costo Reale	33.000,00 €	0,00 €			
279411	SRG01	Azione 2	Costi di esercizio della cooperazione	costi standard	Personale a costi standard	Costo Standard Personale	9.710,00 €	0,00 €			
279412	SRG01	Azione 2	Costi di realizzazione - Studi necessari alla realizzazione del piano	costi standard	Personale a costi standard	Costo Standard Personale	6.600,00 €	0,00 €			
279413	SRG01	Azione 2	Costi di realizzazione - Test, analisi di laboratorio e gustative esclusi i materiali	costi standard	Personale a costi standard	Costo Standard Personale	5.639,80 €	0,00 €			
279452	SRG01	Divulgazione	Costi di divulgazione dei risultati	preventivi - analisi mercato	Realizzazione - Materiale per visite, seminari, convegni, pubblicazioni, siti, newsletter, videoclip	Costo Reale	10.000,00 €	0,00 €			
Totale Importo Piano Investimenti:							64.949,80 €				

## ID 17 – QUADRO CALCOLI PER PROPOSTE FORMAZIONE E CONSULENZA GOI

Nel quadro sono visibili le voci del piano investimenti caratterizzate dalla *tipologia costo* PROPOSTE CTV. Sostituisce il quadro ID 151 PROPOSTE FORMAZIONE E CONSULENZA GOI presente nei bandi 16.1.01

Attenzione: possono essere inserite nel quadro SOLO proposte PROTOCOLLATE che fanno riferimento alla domanda SRG01 in compilazione.

ID 17 - CALCOLO COSTI PER PROPOSTE FORMAZIONE E CONSULENZA GOI

← Quadro Precedente
Quadro Successivo →

Domanda 5526562 - DOMANDA DI SOSTEGNO  
Settore SRG01 - Sostegno ai Gruppi Operativi PEI AGR  
Azienda BAIDNL58C45A558D - BAIA DANIELA

Elenco VOCI DI SPESA
Ricarica lista
10 2 di 2

ID	Settore Produttivo	Fabbisogno	Classe	Intervento	Specifica	Categoria costo	Percentuale contributo	Importo
279480	SRG01	Azione 1	Costi per attività di formazione e consulenza	costi standard	Realizzazione – Attività di formazione (scambi SRH03)	Proposte CTV		

filtro Sett
filtro Fabbisogno
filtro Classe
filtro Intervento
filtro Specifica
filtro Cate

A

Per ciascuna voce di spesa occorre inserire le informazioni relative a proposta e partecipanti

- A** selezionare il tasto con la matita “accedi alle proposte collegate alla voce di spesa” per accedere al quadro successivo ID 18 QUADRO LISTA PROPOSTE GOI

ID 18 - QUADRO LISTA PROPOSTE GOI

← Quadro Precedente
Quadro Successivo →

Domanda 5526562 - DOMANDA DI SOSTEGNO  
Settore SRG01 - Sostegno ai Gruppi Operativi PEI AGR  
Azienda BAIDNL58C45A558D - BAIA DANIELA

ID	Settore Produttivo	Fabbisogno	Classe	Intervento	Specifica	Categoria Costo
279480	Salva	Azione 1	Costi per attività di formazione e consulenza	costi standard	Realizzazione – Attività di formazione (scambi SRH03)	Proposte CTV

Elenco delle proposte associate alla voce di spesa
B
+ Inserisci nuovo

Id Proposta	Tipo Attività	Titolo	Tematica	Ente	Partecipanti	Costo Totale
filtro per il li	filtro per il TIPO_ATTIVITA	filtro per il TITOLO	filtro per il COD_TEMATICA	filtro per il ID_ENTE_FORMAZ		

Non sono stati trovati risultati

- B** selezionare il tasto “inserisci nuovo” per visualizzare le proposte

## ID 18 - QUADRO LISTA PROPOSTE GOI

← Quadro Precedente    Quadro Successivo →

**Domanda** 5526562 - DOMANDA DI SOSTEGNO  
**Settore** SRG01 - Sostegno ai Gruppi Operativi PEI AGRI  
**Azienda** BAIDNL58C45A558D - BAIA DANIELA

Nuovo dettaglio di calcolo del costo

Aggiungi Proposta

Seleziona Proposta:

10 Righe per pagina

Id Domanda	Titolo	Tematica	Ente Formazione
<input type="checkbox"/> <b>C</b>	prova	Innovazione organizzativa, di processo, nuovi sistemi di qualità in sistemi agricoli, agroindustriali e forestali, filiera	AGREA

Visualizzati 1 a 1 di 1 elementi

Prima << 1 >> Ultima

**C** selezionando la proposta il sistema propone i dati sintetici relativi alla proposta selezionata

**Id Proposta:**

5128171

**Tipo Attività:**

Consulenza aziendale individuale (90%)

**Titolo:**

prova

**Tematica:**

Innovazione organizzativa, di processo, nuovi sistemi di qualità in sistemi agricoli, agroindustriali e forestali, filiera

**Ente:**

AGREA

**Percentuale contributo:**

90,00 %

**Costo a partecipante:**

1.620,00 €

**Partecipanti:**

10

**D**

**Costo Totale:**

16.200,00 €

**E**

Salva

← Indietro

**D** inserire il numero di partecipanti previsti

**E** il sistema calcola il costo

**F** Il quadro ID 36 – INVESTIMENTI recepisce l'importo calcolato nel quadro ID 17 – CALCOLI PER PROPOSTE FORMAZIONE E CONSULENZA