



SETTORE VITIVINICOLO

**REG.(UE) N. 1308/2013 art. 46 – MISURA
“Ristrutturazione e riconversione vigneti”**

SIAG

Sistema Informativo Agrea

**Manuale per la compilazione delle domande di aiuto
(RIVIT 2020)**

Accesso al sistema SIAG di AGREA

Si chiarisce che le immagini che seguono nel presente manuale sono puramente esemplificative.

La pagina di accesso al SIAG è raggiungibile:

1. tramite la homepage di Agrea – Servizi online – Accesso agli applicativi – Sistema Informativo Agrea, nella quale è possibile trovare anche varie informazioni in caso di necessità;
2. direttamente dal seguente indirizzo internet:

<https://agreagestione.regione.emilia-romagna.it/siag/login.action>

Gli **utenti già in possesso di username e password** per l'accesso al Sistema Operativo Pratiche (**SOP**) per accedere al SIAG devono semplicemente utilizzare le medesime credenziali. L'eventuale rinnovo della password deve essere effettuato accedendo al SOP ed utilizzando le funzionalità disponibili sulla vecchia piattaforma.

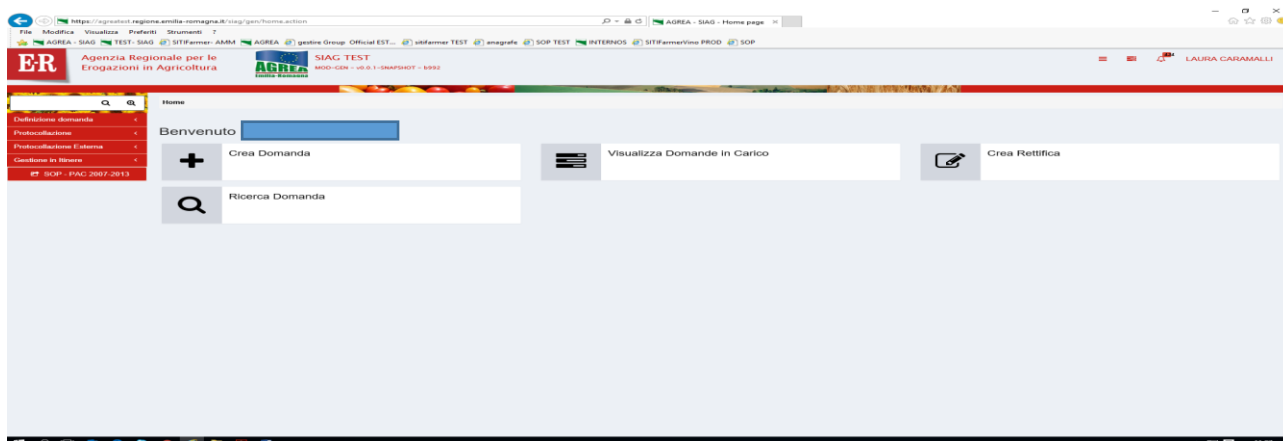
Gli **utenti privi di credenziali** devono presentare richiesta di abilitazione seguendo le istruzioni riportate sul sito internet di Agrea.

Inserite le credenziali premere il tasto per effettuare il Login al SIAG.

Il **logout** invece diventa visibile cliccando in alto a destra sul nominativo della propria utenza.

Di seguito i passi da seguire, dopo aver fatto il login, per la compilazione in SIAG della domanda RIVIT 2020

- 1) selezionare crea domanda.





Agenzia Regionale per le Erogazioni in Agricoltura
per l'Emilia-Romagna

2) Selezionare lo STACP competente.

Home - Creazione Domanda

Creazione nuova domanda

Funzionario :

- Selezionare Ente compilatore
- AGREA
- AGREA
- STACP DI BOLOGNA
- STACP DI FERRARA
- STACP DI FORLÌ-CESENA
- STACP DI MODENA
- STACP DI PARMA
- STACP DI PIACENZA
- STACP DI RAVENNA
- STACP DI REGGIO EMILIA
- STACP DI RIMINI

3) Inserire direttamente il CUAА poi Verifica in anagrafe o ricercare il CUAА su SIAG poi Verifica in anagrafe

Home - Creazione Domanda

Creazione nuova domanda

Funzionario :

AGREA

Selezionare Ente Compilatore.

CUAA Azienda

Ricerca su SIAG

Verifica in anagrafe

Seleziona l'Azienda per la Domanda da creare

Vai Avanti



Agenzia Regionale per le Erogazioni in Agricoltura
per l'Emilia-Romagna

4) Selezionare domanda di aiuto

Creazione nuova domanda

Funzionario: []

CUAA Azienda: []

Ragione Sociale: []

DOMANDA DI PAGAMENTO INTERMEDIO
ISTANZA DI SUBENTRO
DOMANDA DI PAGAMENTO POLIENNALE
DOMANDA DI SOSTEGNO
PROPOSTA
DOMANDA DI PAGAMENTO - ANTICIPO
DOMANDA DI AIUTO
DOMANDA DI PAGAMENTO - SALDO
BANDO ANNUALE - DOMANDA DI AIUTO/PAGAMENTO
MANIFESTAZIONE DI INTERESSE

Visualizzato 0 a 0 di 0 elementi

Vai Avanti

5) Selezionare RIVIT- poi spingere **Vai Avanti**

Creazione nuova domanda

Funzionario: []

CUAA Azienda: []

Ragione Sociale: []

DOMANDA DI AIUTO

Selezionare la Domanda per l'Ente Compilatore.

Seleziona i bandi e ricerca le domande: 5 Righe per pagina

Codice Settore	Settore	Tipo Domanda	Descrizione Bando	Focus Area	Data Validita'
[]	[]	DOMANDA DI AIUTO	[]	[]	[]
RIVIT	Ristrutturazione vigneti	DOMANDA DI AIUTO	Ristrutturazione vigneti domanda aiuto	Non presente	01/03/2017 - 15/07/2017

Visualizzati 1 a 1 di 1 elementi

Vai Avanti



Agenzia Regionale per le Erogazioni in Agricoltura
per l'Emilia-Romagna

6) Spingere **Crea Domanda**

Si avvisano gli utenti che alle ore 11:20 il sistema verrà temporaneamente sospeso per circa 10 minuti per attività di aggiornamento e manutenzione.

Riepilogo Creazione nuova domanda

Dati inseriti

Bando Descrizione : Ristrutturazione vigneti domanda aiuto Ultima Presentazione : 15/07/2017 Data decorrenza : 01/03/2017 Data scadenza : 15/07/2017	Azienda Ragione Sociale : CUAA : Indirizzo : Comune : Provincia : CAP : P. IVA : Pec :
Funzionario Nome : Cognome :	Ente Compilatore Denominazione : Indirizzo : Telefono : Pec :

Crea Domanda

7) Si visualizza l'HOME PAGE della domanda - **GESTIONE DOMANDA** - dove sono presenti tutti i quadri per la presentazione.

Il colore verde indica che il quadro è stato compilato (o è già precompilato dal sistema). Quadri obbligatori: 1- Azienda, 2- Persona, 3- Possesso particelle, 47- Dati utilizzi PC, 142- Cronoprogramma, 6 - Dichiarazione, 5 - Allegati.

Quadro azienda- Persona-Possesso particelle- sono precompilati dai dati anagrafe/PC

Identificativo Domanda n°: 5016616

Documenti domanda

Elenco quadri

1 - AZIENDA Completato: S	2 - PERSONA Completato: S	3 - POSSESSO PARTICELLE Completato: S	47 - DATI UTILIZZI PC Completato: S
128 - UNITA VITATA Completato: N	129 - PROCEDIMENTI Completato: N	132 - VIGNETI PRIMA Completato: N	131 - VIGNETI DOPO Completato: N
137 - VIGNETI REIMP Completato: N	138 - IMPIANTO IRRIGUO Completato: N	141 - Riepilogo calcolo ristrutturazione Completato: N	142 - Cronoprogramma Completato: N
6 - DICHIARAZIONE Completato: N	5 - ALLEGATI Completato: N		

Stampa di Prova Visualizza anomalie Visualizza controlli Elimina

Step 0 - Compilazione Quadri
Step 1 - Elaborazione Dati (controlli, calcoli, etc)
Step 2 - Chiusura compilazione e stampa definitiva

Attività Corrente: **Compilazione**

Si consiglia di compilare i quadri nella sequenza indicata dal sistema.

FUNZIONI COMUNI:

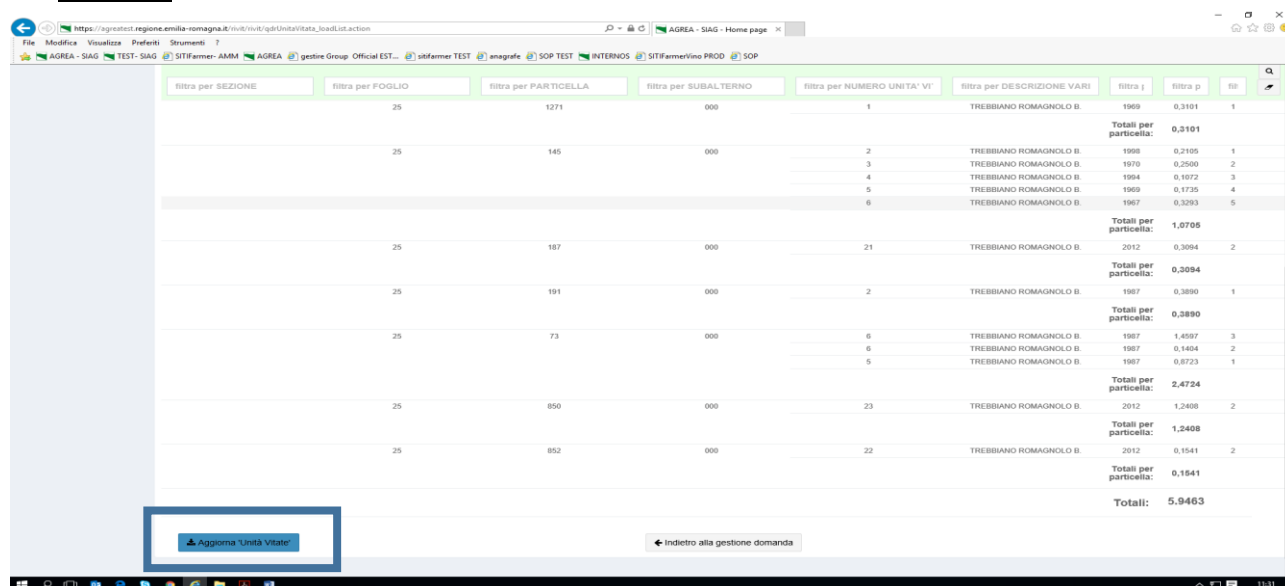
All'interno dei singoli quadri della domanda, i dati inseriti dall'utente devono essere salvati sul database tramite il tasto **"Salva"** altrimenti non verranno memorizzati. Nei quadri che comportano sequenze di inserimento ripetitive (es. impianto irriguo e quadro vigneti reimp.), il tasto **"Salva e inserisci nuovo"** serve per salvare i dati inseriti e predisporre il sistema ad un nuovo inserimento; il tasto **"Ricarica lista"** permette invece di visualizzare gli elementi già inseriti e già salvati.

Premendo i tasti con l'immagine del **"Cestino"** si avvia la procedura di cancellazione di dati inseriti precedentemente.

Il tasto **"Indietro alla gestione domanda"** consente di uscire dal quadro tornando direttamente alla maschera principale di domanda. Il tasto **"Indietro"** consente di tornare alla schermata precedente (quindi restando anche all'interno del medesimo quadro, qualora questo si articola su più livelli).

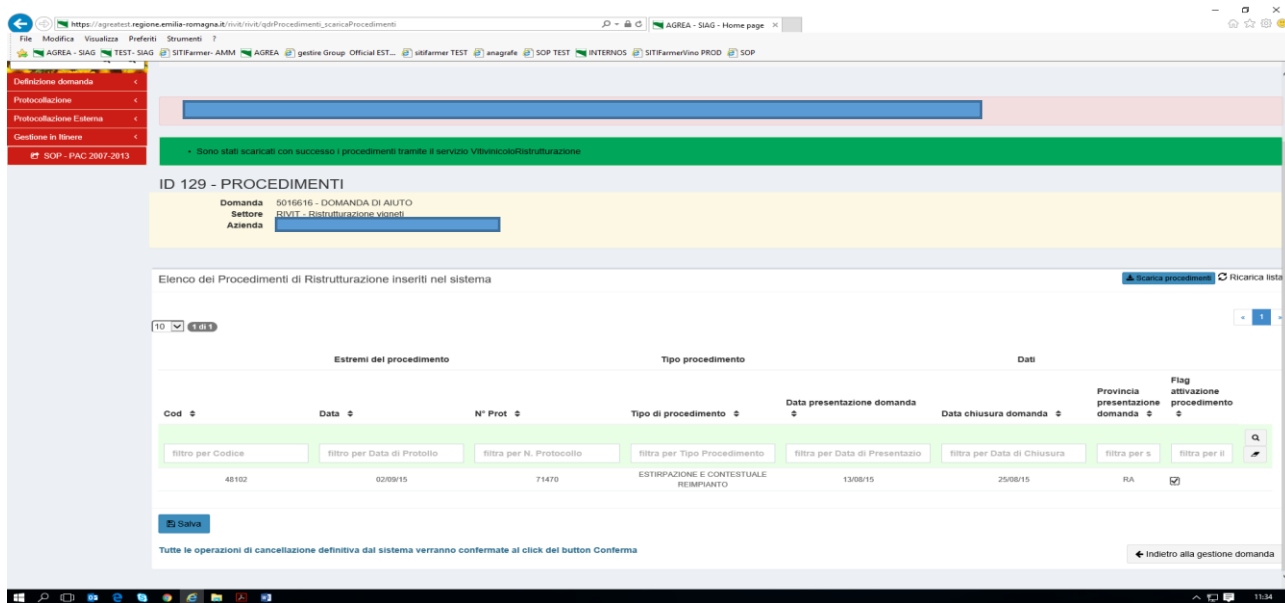
Dentro ai singoli quadri, l'**asterisco rosso** evidenzia l'obbligatorietà d'inserimento del dato richiesto dal sistema. Il tasto **"Avanti"** lancia i controlli sulla domanda in compilazione.

- 8) **Quadro Unità Vitata:** se occorre chiedere un irriguo/subirriguo/strutture di sostegno su un'unar è necessario aggiornare il quadro, mediante **AGGIORNA Unità vitate**. Poi spingere **indietro alla gestione domanda**



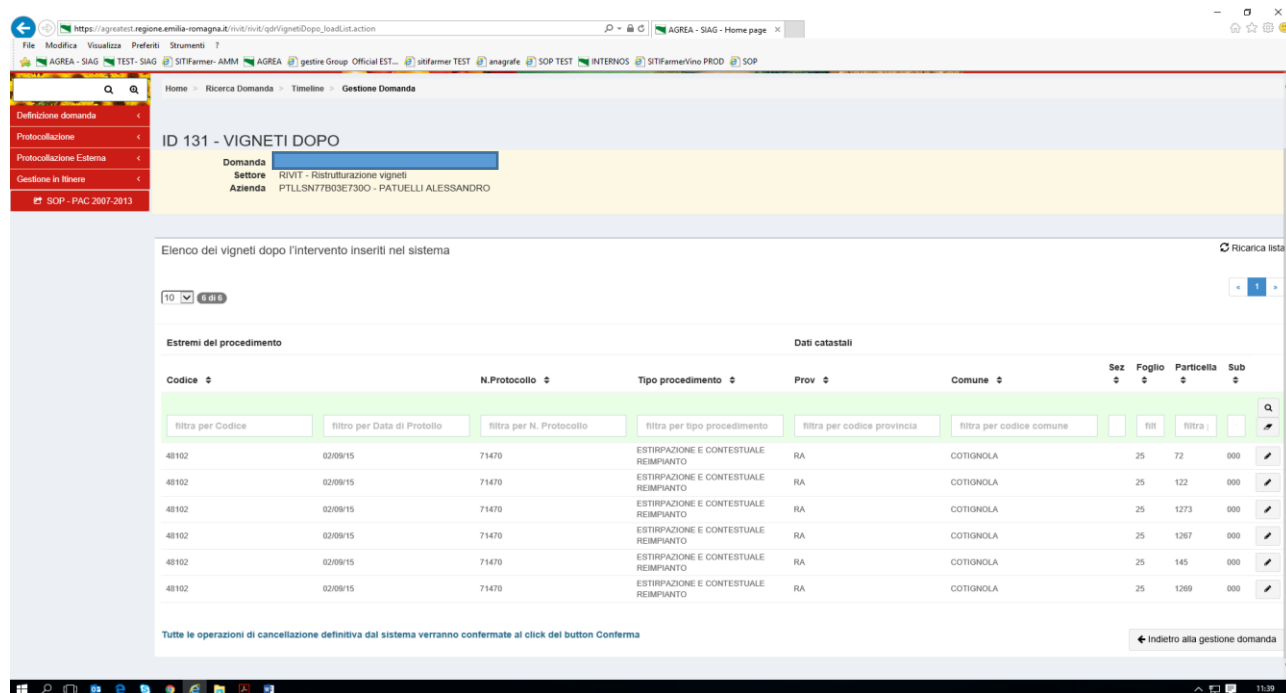
filtra per SEZIONE	filtra per FOGLIO	filtra per PARTICELLA	filtra per SUBALTERNATO	filtra per NUMERO UNITA' VI	filtra per DESCRIZIONE VARI	filtra p	filtra
25	1271	000		1	TREBBIANO ROMAGNOLO B.	1969	0,3101
						Totale per particella:	0,3101
25	145	000		2	TREBBIANO ROMAGNOLO B.	1968	0,2105
				3	TREBBIANO ROMAGNOLO B.	1970	0,2500
				4	TREBBIANO ROMAGNOLO B.	1994	0,1072
				5	TREBBIANO ROMAGNOLO B.	1969	0,1735
				6	TREBBIANO ROMAGNOLO B.	1967	0,3293
						Totale per particella:	1,0705
25	187	000		21	TREBBIANO ROMAGNOLO B.	2012	0,3094
						Totale per particella:	0,3094
25	191	000		2	TREBBIANO ROMAGNOLO B.	1967	0,3890
						Totale per particella:	0,3890
25	73	000		6	TREBBIANO ROMAGNOLO B.	1967	1,4597
				6	TREBBIANO ROMAGNOLO B.	1967	0,1404
				5	TREBBIANO ROMAGNOLO B.	1967	0,8723
						Totale per particella:	2,4724
25	850	000		23	TREBBIANO ROMAGNOLO B.	2012	1,2408
						Totale per particella:	1,2408
25	852	000		22	TREBBIANO ROMAGNOLO B.	2012	0,1041
						Totale per particella:	0,1041
						Totale:	5,9463

- 9) **Quadro Procedimenti:** dove si scaricano i procedimenti dal sistema delle notifiche. Entrare e spingere **scarica procedimenti** - selezionare il procedimento da richiedere poi spingere – **salva** e **indietro alla gestione domanda**



A seconda del procedimento selezionato si precompilano i vigneti **prima** e/o i vigneti **dopo**, mentre per i procedimenti di intenzione all'estirpo ed estirpazione comunicazione si attiverà l'icona **vigneti reimpianto**, dove dovranno essere inserite le particelle e i dati del futuro vigneto (particella, intervento, sesto, ceppi...)

- 10) **Quadro vigneti dopo** entrare in ogni particella,





Agenzia Regionale per le Erogazioni in Agricoltura
per l'Emilia-Romagna

11) poi inserire gli interventi, superficie e la tipologia richiesta poi spingere **SALVA**

The screenshot shows a web browser window with the URL https://agrestest.regione.emilia-romagna.it/riviti/gdrVignetiDopo_loadDetail. The page title is "Modifica dettaglio Quadro di report dei vigneti dopo l'intervento". The form contains the following fields:

- Intervento**
 - * Codice: 48102
 - * Data: 02/09/2015
 - * N. Protocollo: 71470
 - * Tipo procedimento: ESTIRPAZIONE E CONTESTUALE REIMPIANTO
- Particella**
 - Prov: RA
 - Comune: COTIGNOLA
 - Sez: Sezione della
 - Foglio: 25
 - Particella: 72
 - Sub: 000
 - Superficie in conduzione (ha): 0.077
- Sesto su fila (cm):** 130
- Sesto tra fila (cm):** 350
- Descrizione forma di allevamento:** GUYOT
- Numero ceppi:** 52
- Resa (T/ha):** 17
- Descrizione zona:** IGT
- Descrizione vitigno:** TREBBIANO ROMAGNOLO B.
- Irrigazione:** ☐
- Vigneto DOP:** ☐
- * Superficie interessata al procedimento (ha): 0.0236
- * Intervento: T1180-Pian-reimp. vigneti idonei alla mecc.int.delle operaz.colt.escl.pot.: esec. lavori ☒
- Superficie intervento irriguo: 0.0236
- Intervento irriguo: T1195-Implanto irriguo su procedimento attuale ☒
- * Tipologia intervento: ☐ Ristrutturazione ☒ Riconversione
- Flag fitosanitario: ☐

Buttons: **Salva**, **Indietro alla gestione domanda**, **Indietro**

12) **Quadro Impianto irriguo / quadro vigneti reimp.** entrare e spingere inserisci nuovo

The screenshot shows a web browser window with the URL https://agrestest.regione.emilia-romagna.it/riviti/gdrIrriguo_loadList.action. The page title is "ID 138 - IMPIANTO IRRIGUO". The page contains a sidebar with navigation links: "Configurazione domanda", "Protocollo", "Protocollo Esterno", "Destinazione in Monoc", "SCIP - PAC 2007-2013". The main content area shows the details of the irrigation system, including the "Domanda" (5018616 - DOMANDA DI AIUTO) and "Settore" (SIVIT - Ristrutturazione vigneti). Below this, there is a table titled "Elenco dei quadri irrigui inseriti nel sistema" with columns: Prov, Comune, Sez, Foglio, Particella, Sub, U.V., Vigneto, Sup. Interessata, Intervento. The table is currently empty. Buttons: **Inserisci nuovo**, **Ricarica dati**, **Indietro alla gestione domanda**



Agenzia Regionale per le Erogazioni in Agricoltura
per l'Emilia-Romagna

- 13) Selezionare la particella corrispondente, spingere Associa elemento selezionato e inserire sup. e intervento se **quadro impianto irriguo**, mentre inserire tutti gli elementi del nuovo vigneto nel caso di **quadro vigneti reimp.** Salva o salva e inserisci nuovo se occorre chiedere un altro intervento

Home > Ricerca Domanda > Timeline > Gestione Domanda

Definizione domanda
Protocollozione
Protocollozione Esterna
Gestione in linea
SOP - PAC 2007-2013

ID 138 - IMPIANTO IRRIGUO

Domanda: 5016616 - DOMANDA DI AIUTO
Settore: RIVIT - Ristrutturazione vigneti
Azienda:

Nuovo dettaglio Quadro di report degli impianti irriguo

Seleziona Particella

10 Righe per pagina

Prov	Comune	Sez	Foglio	Particella	Sub
RA	COTIGNOLA		25	145	000
RA	COTIGNOLA		25	145	000
RA	COTIGNOLA		25	145	000
RA	COTIGNOLA		25	145	000
RA	COTIGNOLA		25	145	000
RA	COTIGNOLA		25	145	000
RA	COTIGNOLA		25	145	000
RA	COTIGNOLA		25	145	000
RA	COTIGNOLA		25	145	000
RA	COTIGNOLA		25	145	000

Visualizzati 1 a 10 di 11 elementi

Prima << 1 2 >> Ultima

Associa elemento Selezionato

Indietro alla gestione domanda Indietro

Home > Ricerca Domanda > Timeline > Gestione Domanda

Definizione domanda
Protocollozione
Protocollozione Esterna
Gestione in linea
SOP - PAC 2007-2013

ID 138 - IMPIANTO IRRIGUO

Domanda: 5016616 - DOMANDA DI AIUTO
Settore: RIVIT - Ristrutturazione vigneti
Azienda:

Modifica dettaglio Quadro di report degli impianti irriguo

Prov: RA Comune: COTIGNOLA Sez: Sezione Foglio: 25 Particella: 145 Sub: 000 U.V.: 2 Vigneto: TREBBIANO ROMAGNOLO B.

Sup Disponibile: 0.2105 * Sup Interessata: 0.2105

Salva Salva e Inserisci Nuovo

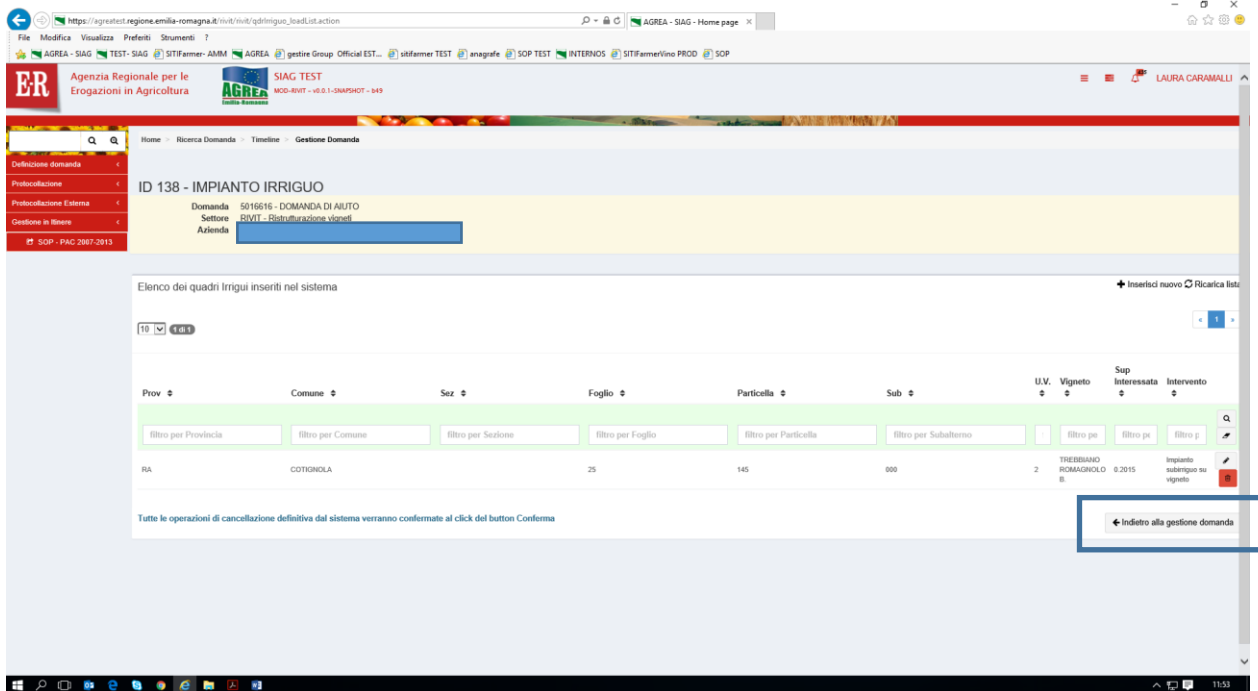
* Intervento:

- 11191-impianto irriguo su vigneto
- 11192-impianto subirriguo su vigneto
- 11193-Struttura di sostegno

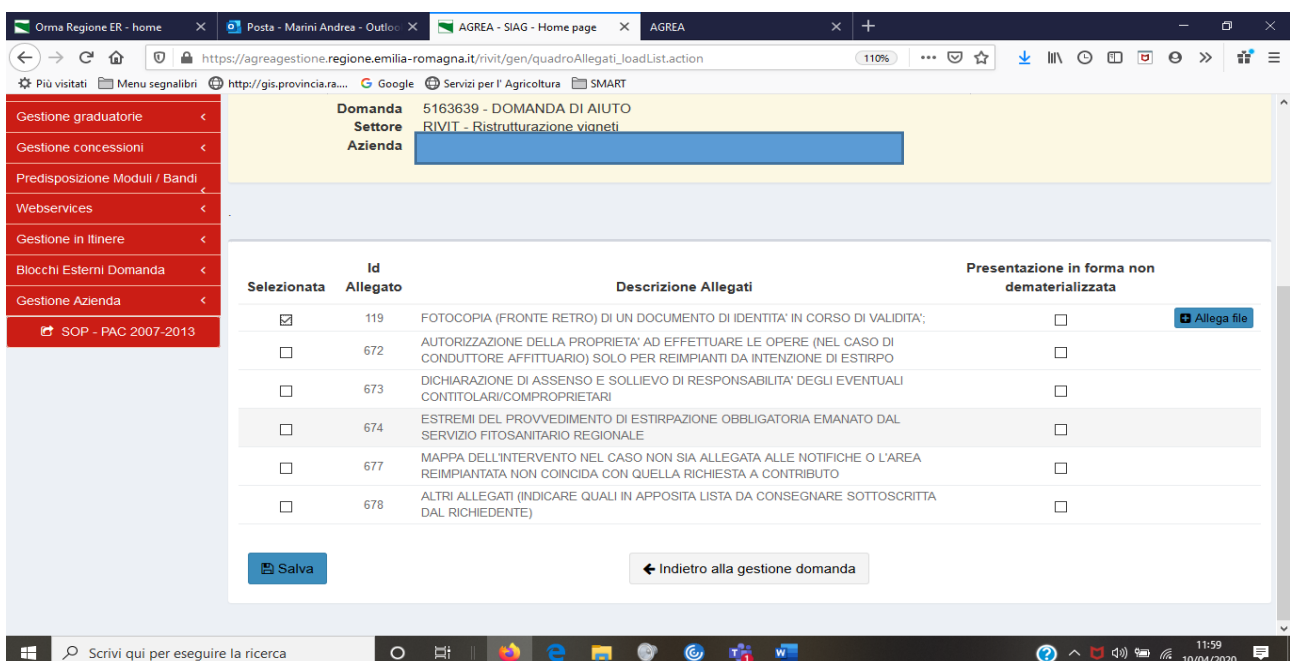
Indietro alla gestione domanda Indietro



Poi spingere *indietro alla gestione domanda*



14) **Quadri allegati** selezionare gli allegati e inserire i relativi file, poi **salva** e *indietro alla gestione domanda*

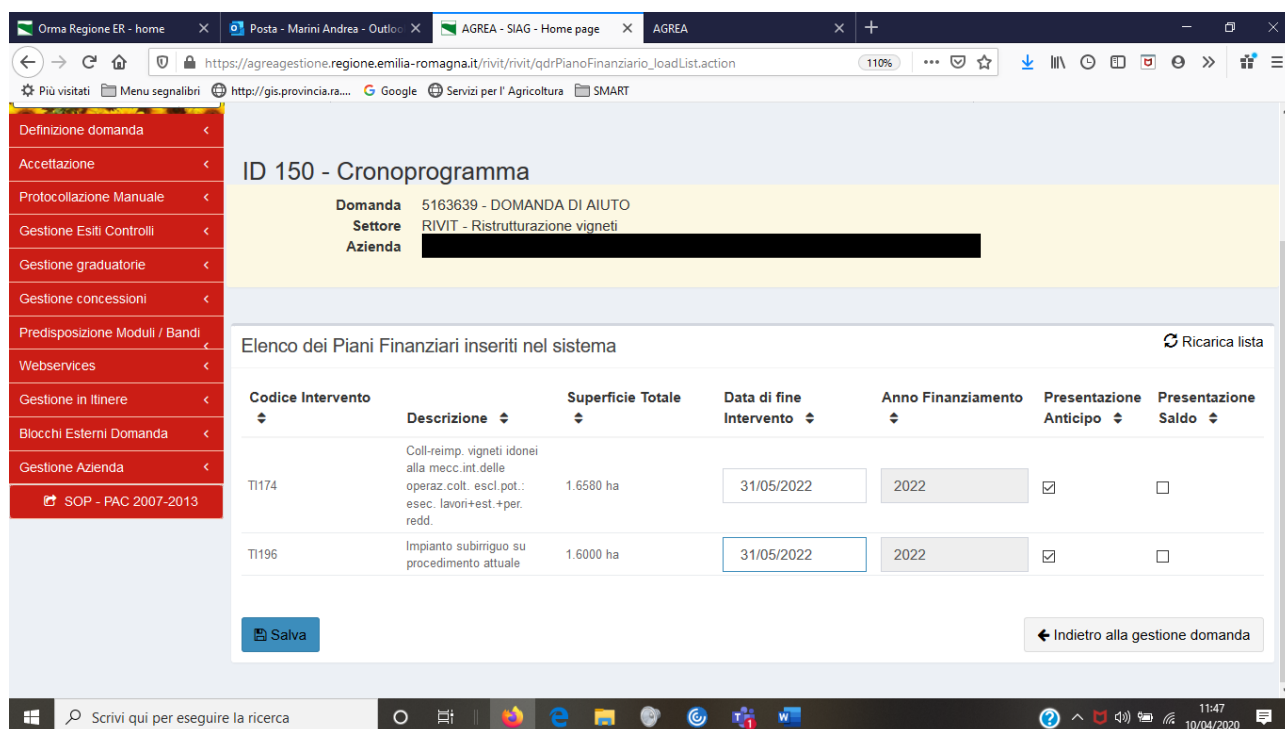


E' necessario allegare il documento di identità, in caso contrario non è possibile protocollare la domanda

15) **Quadro dichiarazione** per confermare e sottoscrivere, spingere salva e indietro alla gestione domanda.

16) **Quadro cronoprogramma** selezionare anticipo o saldo e, solo in caso di anticipo, la fine lavori. Poi spingere salva e nella pagina GESTIONE DOMANDA spingere AVANTI. viene così calcolato il riepilogo calcoli. Non è prevista la possibilità di poter fare sia la domanda di anticipo che di saldo, nel cronoprogramma tutti gli interventi devono essere o in anticipo o saldo. Il Controllo SIAG non è nel quadro, ma prima della chiusura definitiva.

N.B.: questo quadro deve essere salvato ogni volta che la domanda viene modificata.



The screenshot shows the AGREA SIAG web application interface. The left sidebar contains a menu with various options, including 'Definizione domanda', 'Accettazione', 'Protocollo Manuale', 'Gestione Esiti Controlli', 'Gestione graduatorie', 'Gestione concessioni', 'Predisposizione Moduli / Bandi', 'Webservices', 'Gestione in itinere', 'Blocchi Esterni Domanda', and 'Gestione Azienda'. The main content area is titled 'ID 150 - Cronoprogramma' and displays the following information:

- Domanda:** 5163639 - DOMANDA DI AIUTO
- Settore:** RIVIT - Ristrutturazione vigneti
- Azienda:** [Redacted]

Below this information is a table titled 'Elenco dei Piani Finanziari inseriti nel sistema' with a 'Ricarica lista' button. The table has the following columns: Codice Intervento, Descrizione, Superficie Totale, Data di fine Intervento, Anno Finanziamento, Presentazione Anticipo, and Presentazione Saldo. The data rows are as follows:

Codice Intervento	Descrizione	Superficie Totale	Data di fine Intervento	Anno Finanziamento	Presentazione Anticipo	Presentazione Saldo
TI174	Coll-reimp. vigneti idonei alla mecc.int delle operaz.colt. escl.pot.: esec. lavori+est.+per. redd.	1.6580 ha	31/05/2022	2022	<input checked="" type="checkbox"/>	<input type="checkbox"/>
TI196	Impianto subirriguo su procedimento attuale	1.6000 ha	31/05/2022	2022	<input checked="" type="checkbox"/>	<input type="checkbox"/>

At the bottom of the table, there is a 'Salva' button and a link 'Indietro alla gestione domanda'.



Agenzia Regionale per le Erogazioni in Agricoltura
per l'Emilia-Romagna

17) Spingere **Avanti** inserire la struttura competente poi spingere **salva**

Struttura Competente: AGREA

Identificativo Domanda n°: 5016616

Documenti domanda

Elenco quadri

1 - AZIENDA Completato: S	2 - PERSONA Completato: S	3 - POSSESSO PARTICELLE Completato: S	47 - DATI UTILIZZI PC Completato: S
128 - UNITA VITATA Completato: S	129 - PROCEDIMENTI Completato: S	132 - VIGNETI PRIMA Completato: S	131 - VIGNETI DOPO Completato: S
137 - VIGNETI REIMP Completato: N	138 - IMPIANTO IRRIGUO Completato: S	141 - Riepilogo calcolo ristrutturazione Completato: S	142 - Cronoprogramma Completato: S
6 - DICHIARAZIONE Completato: S	5 - ALLEGATI Completato: S		

Stampa di Prova Visualizza anomalie Visualizza controlli Elimina

Step 0 - Compilazione Quadri

16) Conferma chiusura di compilazione

ER Agenzia Regionale per le Erogazioni in Agricoltura

SIAG TEST MOD-RVIT - v0.0.1-SNAPSHOT - b49

LAURA CARAMALLI

Home > Ricerca Domanda > Timeline > Gestione Domanda

Gestione domanda

⚠ Procedendo con l'operazione di chiusura attività, i dati non potranno essere più modificati.

Conferma Chiusura Compilazione

Struttura Competente: AGREA

Identificativo Domanda n°: 5016616

Documenti domanda

Elenco quadri

1 - AZIENDA Completato: S	2 - PERSONA Completato: S	3 - POSSESSO PARTICELLE Completato: S	47 - DATI UTILIZZI PC Completato: S
128 - UNITA VITATA Completato: S	129 - PROCEDIMENTI Completato: S	132 - VIGNETI PRIMA Completato: S	131 - VIGNETI DOPO Completato: S
137 - VIGNETI REIMP Completato: N	138 - IMPIANTO IRRIGUO Completato: N	141 - Riepilogo calcolo ristrutturazione Completato: S	142 - Cronoprogramma Completato: S

Al messaggio **“Procedendo con l'operazione di chiusura attività, i dati non potranno essere più modificati”** sopra riportato, il sistema segnala la mancanza di errori bloccanti. **ATTENZIONE:** Se si prosegue cliccando **“Conferma chiusura compilazione”** **LA FASE DI CHIUSURA COMPILAZIONE SARÀ IRREVERSIBILE** ed un'eventuale modifica ai dati di domanda sarà possibile solo cancellando la domanda appena chiusa e ricreando una nuova domanda che avrà un nuovo numero identificativo univoco. L'eventuale stampa cartacea già prodotta con il precedente identificativo è invalidata.

Per questo si consiglia prima di eseguire tale attività, di lanciare sempre una stampa di prova per controllare definitivamente i dati inseriti.

Controllati i dati in maniera definitiva, cliccare quindi sul tasto di **“Conferma Chiusura Compilazione”**.

La stampa definitiva è disponibile cliccando **“Timeline”** in alto sullo schermo, poi **“Attività di compilazione”** e **“Documenti”** da **“Documenti domanda”**.

Ai fini della protocollazione si rimanda alle disposizioni di Agrea, nella parte relativa alla compilazione, presentazione e protocollazione delle domande in oggetto.